

# *Guida all'aggiudicazione di una RdO sul nuovo Portale AcquistinretePA*

## Indice

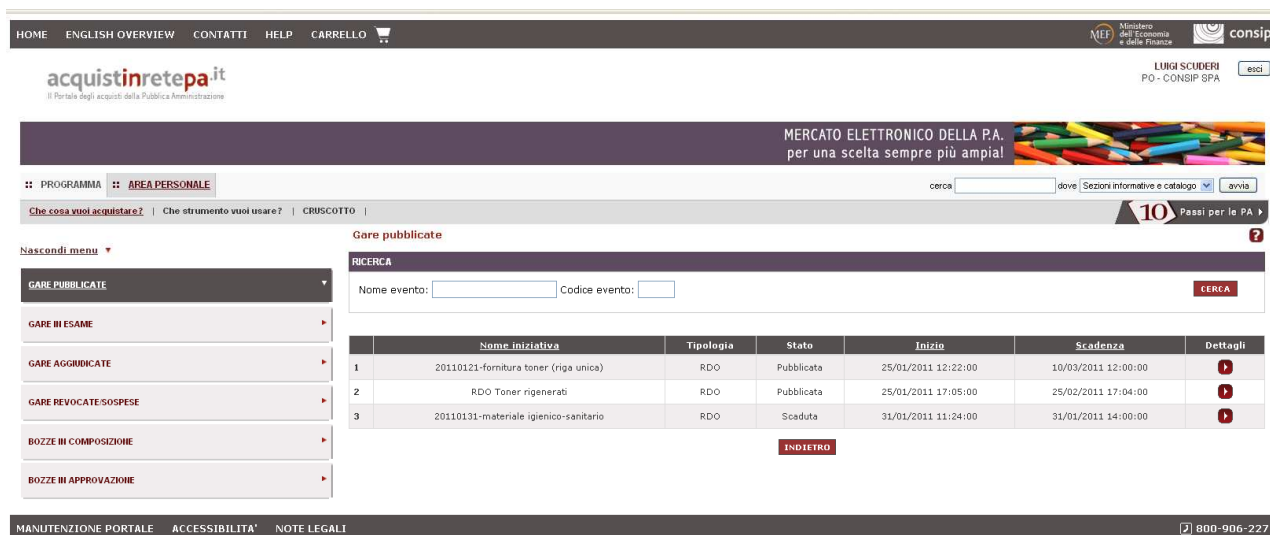
<b>1. L'AGGIUDICAZIONE DI UNA RDO NEL NUOVO PORTALE ACQUISTINRETEPA.....</b>	<b>3</b>
1.1. APERTURA BUSTA AMMINISTRATIVA .....	4
1.2. APERTURA BUSTA TECNICA .....	8
1.2.1. <i>Verifica Documentazione Tecnica</i> .....	8
1.2.2. <i>Valutazione Tecnica della Commissione</i> .....	10
1.3. APERTURA BUSTA ECONOMICA .....	11
1.4. AGGIUDICAZIONE PROVVISORIA E AGGIUDICAZIONE DEFINITIVA .....	13
1.4.1. <i>Chiudi graduatoria e mostra classifica</i> .....	13
1.4.2. <i>Aggiudicazione Provvisoria</i> .....	14
1.4.3. <i>Aggiudicazione Definitiva</i> .....	15
1.4.4. <i>Documento di Aggiudicazione</i> .....	16
1.4.5. <i>Inserisci Note</i> .....	17

## Tabella delle figure

FIGURA 1 - GARE IN ESAME .....	3
FIGURA 2 - RIEPILOGO RDO .....	3
FIGURA 3 - CONFERMA APERTURA BUSTE .....	4
FIGURA 4 - BUSTA AMMINISTRATIVA .....	5
FIGURA 5 - DOCUMENTAZIONE AMMINISTRATIVA ESAMINATA .....	7
FIGURA 6 - APERTURA BUSTA TECNICA PER LOTTO .....	8
FIGURA 7 - SCHEDA DETTAGLIO OFFERTA TECNICA .....	9
FIGURA 8 - DOCUMENTAZIONE TECNICA ESAMINATA .....	10
FIGURA 9 - APERTURA BUSTA ECONOMICA .....	11
FIGURA 10 - VALUTAZIONE BUSTA ECONOMICA .....	12
FIGURA 11 - CHIUDI GRADUATORIA E MOSTRA CLASSIFICA .....	13
FIGURA 12 - AGGIUDICAZIONE PROVVISORIA .....	14
FIGURA 13 - CONFERMA AGGIUDICAZIONE PROVVISORIA .....	14
FIGURA 14 - AGGIUDICAZIONE DEFINITIVA .....	15
FIGURA 15 - CONFERMA AGGIUDICAZIONE DEFINITIVA .....	15
FIGURA 16 - GENERAZIONE DOCUMENTO DI AGGIUDICAZIONE .....	16
FIGURA 17 - AGGIUNGI NOTE .....	17

# 1. L'AGGIUDICAZIONE DI UNA RDO NEL NUOVO PORTALE ACQUISTINRETEPA

Dal cruscotto dell'Area personale, seleziona il link Rdo MePA e poi "Gare in esame". Visualizzi tutte le RdO per le quali sono scaduti i termini di presentazione delle offerte ed è possibile avviarne la valutazione (vedi Figura 1 - Gare in esame).



**Gare pubblicate**

**RICERCA**

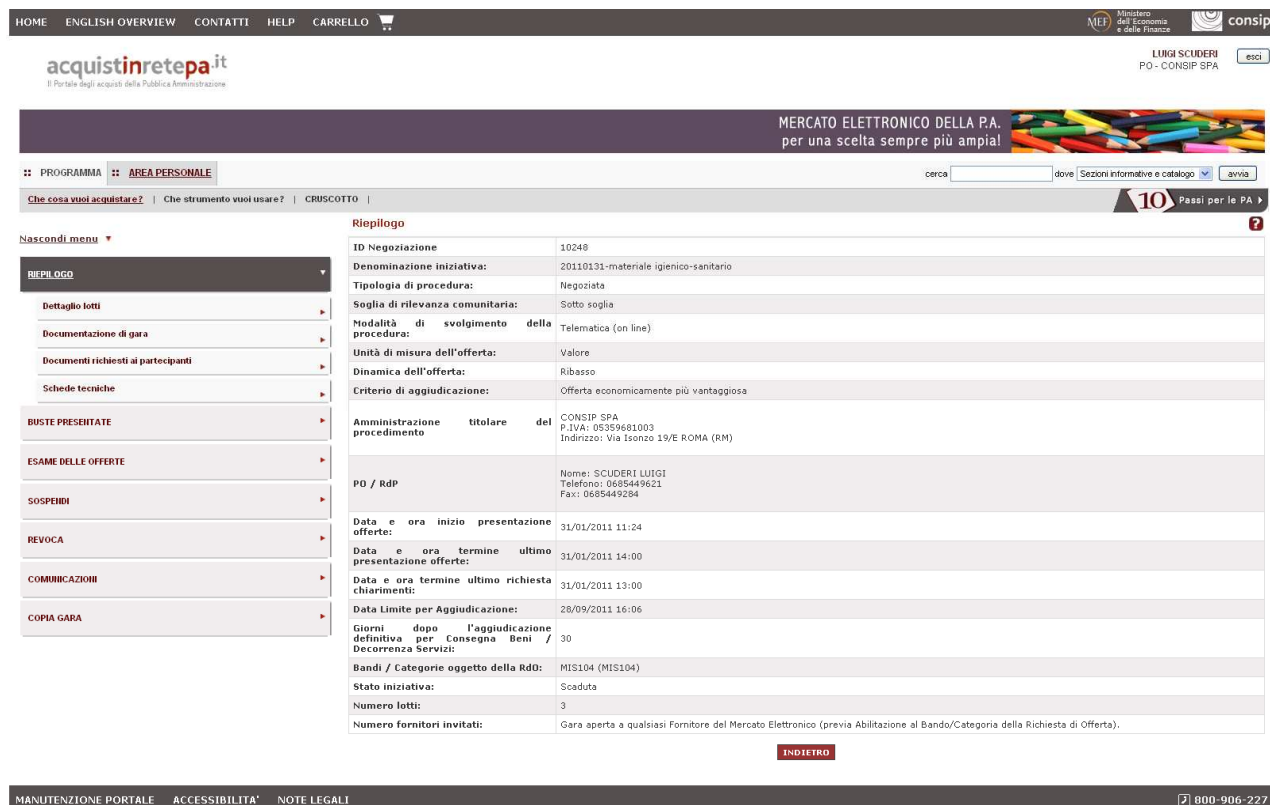
Nome evento:  Codice evento:  **CERCA**

	Nome iniziativa	Tipologia	Stato	Inizio	Scadenza	Dettagli
1	20110121-fornitura toner (riga unica)	RDO	Pubblicata	25/01/2011 12:22:00	10/03/2011 12:00:00	<a href="#">▶</a>
2	RDO Toner rigenerati	RDO	Pubblicata	25/01/2011 17:05:00	25/02/2011 17:04:00	<a href="#">▶</a>
3	20110131-materiale igienico-sanitario	RDO	Scaduta	31/01/2011 11:24:00	31/01/2011 14:00:00	<a href="#">▶</a>

**INDIETRO**

Figura 1 - Gare in esame

Cliccando sul tasto "Dettagli" in corrispondenza della RdO da valutare, accedi alle pagine di riepilogo della RDO (vedi Figura 2 - Riepilogo RDO)



**Riepilogo**

ID Negoziazione: 10248

Denominazione iniziativa: 20110131-materiale igienico-sanitario

Tipologia di procedura: Negozista

Soglia di rilevanza comunitaria: Sotto soglia

Modalità di svolgimento della procedura: Telematica (on line)

Unità di misura dell'offerta: Valore

Dinamica dell'offerta: Ribasso

Criterio di aggiudicazione: Offerta economicamente più vantaggiosa

Amministrazione titolare del procedimento: CONSIP SPA  
P.IVA: 05359681003  
Indirizzo: Via Isonzo 19/E ROMA (RM)

PO / Rdp: Nome: SCUDERI LUIGI  
Telefono: 0685449621  
Fax: 0685449284

Data e ora inizio presentazione offerta: 31/01/2011 11:24

Data e ora termine ultimo presentazione offerta: 31/01/2011 14:00

Data e ora termine ultimo richiesta chiarimenti: 31/01/2011 13:00

Data Limite per Aggiudicazione: 28/09/2011 16:06

Giorni dopo l'aggiudicazione definitiva per Consegna Beni / Decorrenza Servizi: 30

Bandi / Categorie oggetto della RDO: MIS104 (MIS104)

Stato iniziativa: Scaduta

Numero lotti: 3

Numero fornitori invitati: Gara aperta a qualsiasi Fornitore del Mercato Elettronico (previa Abilitazione al Bando/Categoria della Richiesta di Offerta).


**INDIETRO**

Figura 2 - Riepilogo RDO

in cui trovi tutte le informazioni che hai inserito al momento della creazione (Dettaglio lotti, Documentazione di gara, Documenti richiesti ai partecipanti, Schede tecniche, ...).

Nel menù di sinistra puoi visualizzare le offerte inviate dai Fornitori premendo il pulsante “BUSTE PRESENTATE”, ed accedere alle indicazioni relative a ragione sociale e data e ora di invio della proposta.

Cliccando invece sul pulsante “ESAME DELLE OFFERTE” puoi procedere all’apertura delle buste dopo aver dato conferma dell’operazione che stai per avviare (vedi Figura 3).



*Figura 3 - Conferma apertura buste*

## 1.1. Apertura busta amministrativa

Dopo aver dato conferma sull’apertura della Busta amministrativa puoi visualizzarne il contenuto (vedi Figura 4). Nella schermata che ti restituisce il sistema sono presenti due tabelle:

- la prima riporta, per la Gara nel suo complesso e per i Lotti specifici in cui essa è articolata, qual è l’azione che è possibile eseguire in ogni momento del processo di esame delle offerte
- la seconda riporta l’elenco dei concorrenti che hanno partecipato alla RdO e, per ciascuno di essi, i documenti che hanno inviato in risposta alle specifiche richieste dell’Amministrazione

La procedura di valutazione delle offerte ricevute è una procedura guidata, vincolata al rispetto delle sequenzialità di valutazione delle componenti amministrative, tecniche ed economiche che compongono le offerte.

N. Lotto	Azione possibile	Dettagli	Schede
Gara	Se si considera conclusa la valutazione dei documenti di tipo amministrativo per la gara, per proseguire nell'apertura delle buste, premere il pulsante: <b>DOCUMENTAZIONE AMMINISTRATIVA ESAMINATA</b>		
Lotto 1			
Lotto 2			
Lotto 3			

Offerte		Documentazione gara				Lotto 1		Lotto 2		Lotto 3	
Concorrente	Da valutare	Eventuale documentazione relativa all'avvalimento	Eventuali atti relativi a S.T.I.o Consorzi	Eventuale documentazione amministrativa acquisita	Offerta tecnica	Schede tecniche prodotte	Offerta economica	Eventuale documentazione in merito a situazioni di controllo	Offerta tecnica	Offerta economica	Eventuale documentazione in merito a situazioni di controllo
ERREBIAN											
	Amministrativa	Amministrativa	Amministrativa	Amministrativa	Tecnica	Tecnica	Economica	Economica	Tecnica	Economica	Economica

[ESCLUDI OFFERTI](#) [PERMETTI ACCESSO AI PARTECIPANTI](#) [INSERISCE NOTE](#) [INDIETRO](#)

Icona	Significato
	Documento non inviato telematicamente
	Documento approvato
	Documento approvato con nota inserita
	Documento non approvato
	Documento non approvato con nota inserita
	Link a pagina di valutazione del documento / punteggio della commissione
	Link a pagina di valutazione del documento / punteggio della commissione con note inserite

**Figura 4 - Busta Amministrativa**

Pertanto, prima della chiusura della valutazione della componente amministrativa, non è possibile consultare i documenti di carattere tecnico ed economico. La valutazione della componente tecnica deve essere eseguita necessariamente prima di quella economica.

Per chiudere la valutazione di ogni componente e passare alla successiva è necessario dare una valutazione a TUTTI i documenti inviati dalle imprese concorrenti. Dopo la chiusura di ogni componente, non è più possibile tornare alla valutazione e modificare le scelte fatte.

La chiusura di ogni “busta” determina pertanto il definitivo congelamento delle valutazioni effettuate.

Puoi effettuare la valutazione di uno o più documenti attraverso tre percorsi alternativi:

- cliccando sul nome della Richiesta per valutare **congiuntamente i documenti di tutti i concorrenti in merito alla richiesta specifica**
- cliccando sul simbolo della lente in corrispondenza di ciascuna combinazione Concorrente / Richiesta per esaminare **il/i documento/i che il singolo concorrente ha inviato in risposta alla specifica richiesta**

Guida all'aggiudicazione di una RdO sul nuovo Portale AcquistinretePA

- cliccando sul simbolo in corrispondenza della colonna da valutare di ogni Concorrente per esaminare **tutti i documenti di un singolo concorrente nell'ambito di una specifica busta (Amministrativa, tecnica o economica)**

La valutazione prevede per ciascun documento l'attribuzione di uno dei seguenti esiti:

- **Da valutare**, ossia lo stato che ha il documento non ancora valutato
- **Approvato**, nel caso in cui l'esito della valutazione sia positivo
- **Non Approvato**, nel caso in cui l'esito della valutazione sia negativo (ed in tal caso il sistema non procederà all'apertura della "busta" successiva)
- **Non Valutato**, nel caso in cui non occorra procedere alla valutazione (in tal caso il sistema consentirà di procedere all'apertura della "busta" successiva).

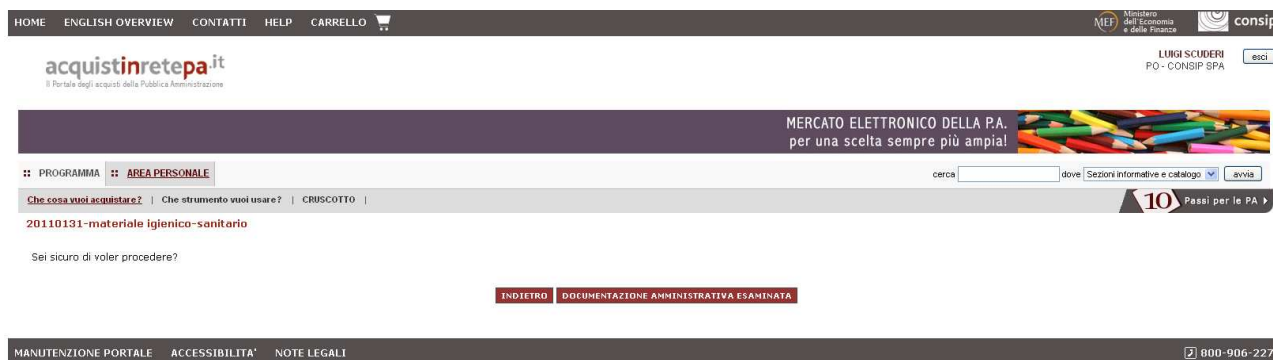
Esamina attentamente la legenda delle icone e dei relativi significati per comprendere il tipo di risposta fornito da ogni concorrente e monitorare lo stato di valutazione dei documenti.

Al centro della pagina, sotto la tabella di valutazione, trovi due pulsanti a cui corrispondono due azioni particolarmente delicate:

- **ESCLUDI OFFERENTI**, attraverso cui puoi bloccare l'apertura delle buste limitatamente ad un concorrente in ragione di motivi di esclusione dalla procedura per l'intera iniziativa o per uno o più lotti.
- **PERMETTI ACCESSO AI PARTECIPANTI**, attraverso cui consenti ai concorrenti di avere visibilità dalla propria utenza dello stato di avanzamento del processo di esame e valutazione delle offerte. L'accesso consentito ai partecipanti simula una seduta pubblica di commissione:
  - durante la valutazione della componente amministrativa viene data evidenza della presenza o meno dei documenti inviati da ciascun concorrente
  - nessuna visibilità viene concessa durante la valutazione della componente tecnica
  - durante la valutazione della componente economica viene data evidenza dei punteggi tecnici ottenuti nella seduta tecnica riservata e del valore economico delle offerte presentate.

Di tutti i concorrenti viene data informazione della Ragione Sociale e della forma di partecipazione (impresa singola o una delle forme di Operatori Riuniti, RTI e Consorzi).

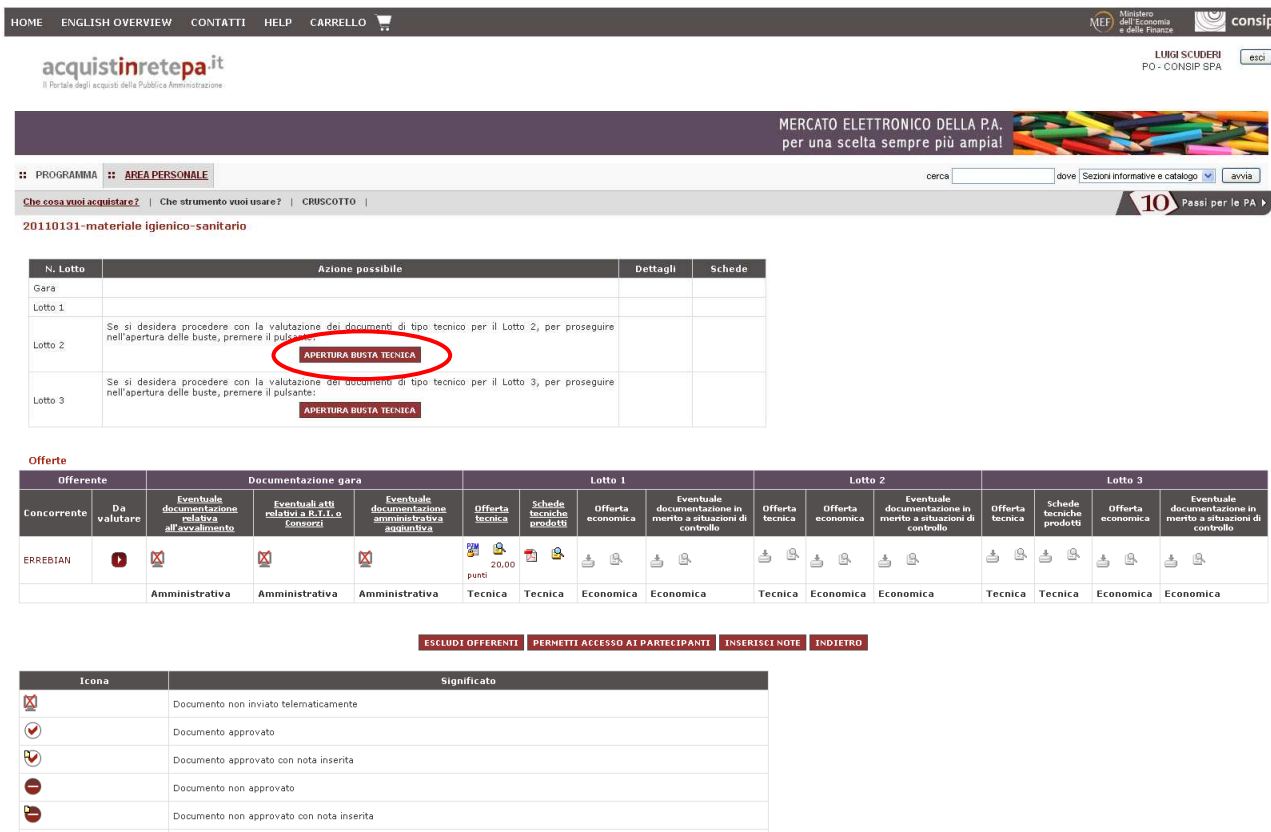
Se hai esaminato tutte le proposte ricevute, la tabella relativa alle AZIONI POSSIBILI di Gara o di Lotto, ti propone la chiusura della fase di valutazione visualizzando il pulsante “DOCUMENTAZIONE AMMINISTRATIVA ESAMINATA”(vedi Figura 5). Ricorda che definendo la Documentazione amministrativa come “esaminata”, non potrai successivamente apportare modifiche alle valutazioni fatte.



**Figura 5 - Documentazione Amministrativa Esaminata**

## 1.2. Apertura busta tecnica

Dopo la chiusura della valutazione della componente amministrativa, il sistema ti propone l'apertura della BUSTA TECNICA, ossia di tutti i documenti inviati dai concorrenti in risposta a richieste che hai definito come "TECNICHE" (vedi Figura 6).



**PROGRAMMA** **AREA PERSONALE**

Che cosa vuoi acquistare? | Che strumento vuoi usare? | CRUSCOTTO |

20110131-materiale igienico-sanitario

N. Lotto	Azione possibile	Dettagli	Schede
Gara			
Lotto 1			
Lotto 2	Se si desidera procedere con la valutazione dei documenti di tipo tecnico per il Lotto 2, per proseguire nell'apertura delle buste, premere il pulsante: <b>APERTURA BUSTA TECNICA</b>		
Lotto 3	Se si desidera procedere con la valutazione dei documenti di tipo tecnico per il Lotto 3, per proseguire nell'apertura delle buste, premere il pulsante: <b>APERTURA BUSTA TECNICA</b>		

**Offerte**

Concorrente	Da valutare	Eventuale documentazione relativa all'accoglimento	Eventuali atti relativi a R.T.I. o consoci	Eventuale documentazione amministrativa soggetta	Offerta tecnica	Schede tecniche prodotti	Offerta economica	Eventuale documentazione in merito a situazioni di controllo	Offerta tecnica	Offerta economica	Eventuale documentazione in merito a situazioni di controllo	Offerta tecnica	Schede tecniche prodotti	Offerta economica	Eventuale documentazione in merito a situazioni di controllo
ERREBIAN						20,00 punti									
	Amministrativa	Amministrativa	Amministrativa	Tecnica	Tecnica	Economica	Economica	Tecnica	Economica	Economica	Tecnica	Tecnica	Economica	Economica	Economica

**ESCLUDI OFFERTI** **PERMETTI ACCESSO AI PARTECIPANTI** **INSERISCI NOTE** **INDIETRO**

Icona	Significato
	Documento non inviato telematicamente
	Documento approvato
	Documento approvato con nota inserita
	Documento non approvato
	Documento non approvato con nota inserita

**Figura 6 - Apertura Busta Tecnica per Lotto**

Se al momento della creazione della tua RDO hai definito il criterio di aggiudicazione dell'OFFERTA ECONOMICAMENTE PIU' VANTAGGIOSA in questa fase ci sarà sicuramente una BUSTA TECNICA da esaminare.

Passerai invece direttamente all'apertura della BUSTA ECONOMICA se il criterio di aggiudicazione che hai impostato è il PREZZO PIU' BASSO.

### 1.2.1. Verifica Documentazione Tecnica

Nella tabella contenuta nella parte centrale della pagina compaiono i documenti presenti in busta tecnica. All'apertura della BUSTA TECNICA ti vengono subito mostrati in tabella gli eventuali punteggi tecnici ottenuti dai concorrenti

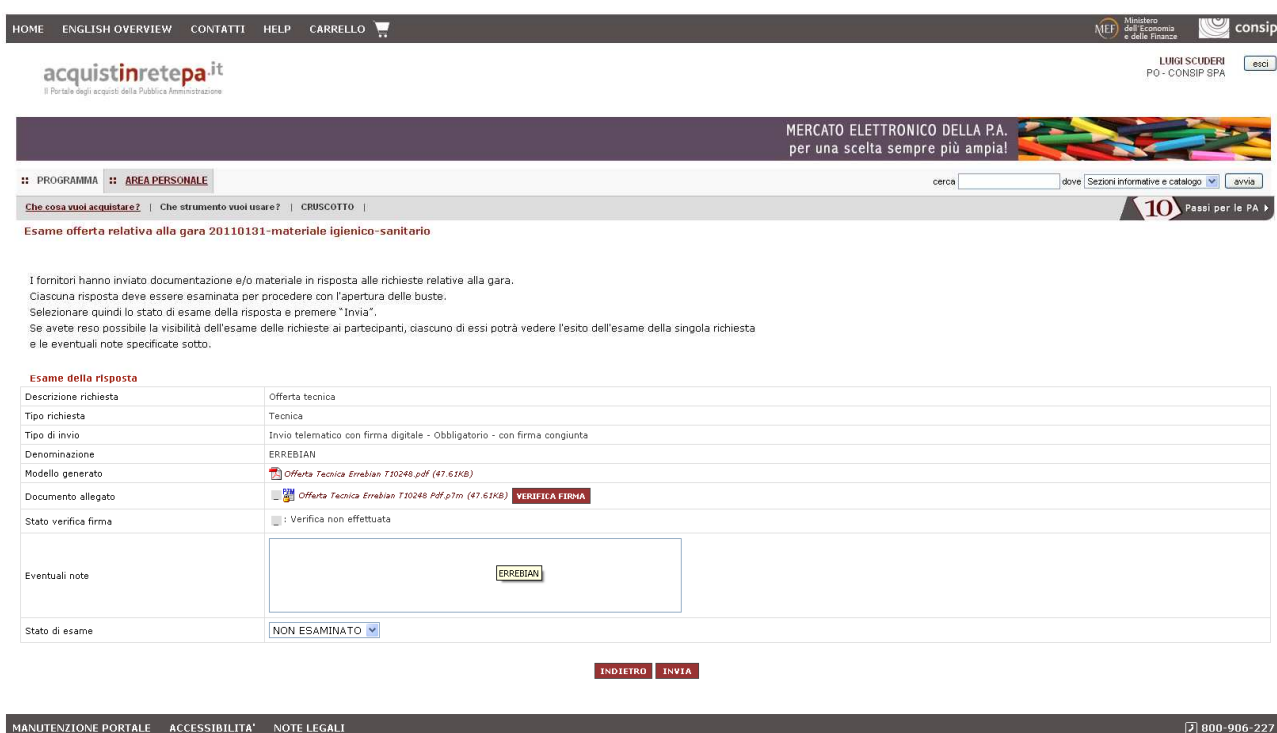


relativamente alle caratteristiche tecniche di automatica valutazione da parte del Sistema.

Cliccando sui singoli punteggi, potrai accedere alla scheda di dettaglio che contiene i valori di tipo esclusivamente tecnico compilati dal concorrente.

In assenza di punteggi automaticamente attribuiti dal Sistema, troverai un link denominato “schede” che ti consentirà comunque di accedere alla scheda tecnica dell’oggetto di fornitura proposto.

Se selezioni l'icona in corrispondenza dell'offerta tecnica, puoi accedere alla relativa sezione (vedi Figura 7).



acquistinretepa.it  
Il Portale degli acquisti della Pubblica Amministrazione

HOME ENGLISH OVERVIEW CONTATTI HELP CARRELLO

MERCATO ELETTRONICO DELLA P.A.  
per una scelta sempre più ampia!

PROGRAMMA AREA PERSONALE

Che cosa vuoi acquistare? | Che strumento vuoi usare? | CRUSCOTTO

Esame offerta relativa alla gara 20110131-materiale igienico-sanitario

I fornitori hanno inviato documentazione e/o materiale in risposta alle richieste relative alla gara. Ciascuna risposta deve essere esaminata per procedere con l'apertura delle buste. Selezionare quindi lo stato di esame della risposta e premere "Invia". Se avete reso possibile la visibilità dell'esame delle richieste ai partecipanti, ciascuno di essi potrà vedere l'esito dell'esame della singola richiesta e le eventuali note specificate sotto.

Descrizione richiesta	Offerta tecnica
Tipo richiesta	Tecnica
Tipo di invio	Invio telematico con firma digitale - Obbligatorio - con firma congiunta
Denominazione	ERREBIAN
Modello generato	Offerta Tecnica Errebian T20248.pdf (47.61KB)
Documento allegato	Offerta Tecnica Errebian T20248.pdf.p7m (47.61KB) VERIFICA FIRMA
Stato verifica firma	Verifica non effettuata
Eventuali note	ERREBIAN
Stato di esame	NON ESAMINATO

INDIETRO INVIA

MANUTENZIONE PORTALE ACCESSIBILITA' NOTE LEGALI

800-906-227

Figura 7 - Scheda dettaglio Offerta Tecnica

Per chiudere la valutazione del documento devi aggiornare lo stato da “NON ESAMINATO” in “APPROVATO” e premere il pulsante INVIA.

Chiusa la valutazione dei documenti di offerta tecnica e di ogni altro documento richiesto nell’ambito della BUSTA TECNICA, il sistema ti propone nella tabella superiore, in corrispondenza del lotto in esame, l’azione DOCUMENTAZIONE TECNICA ESAMINATA (vedi Figura 8).

Cliccando sul pulsante “DOCUMENTAZIONE TECNICA ESAMINATA” puoi indicare al sistema che hai terminato il lavoro sull’esame della documentazione tecnica.

N. Lotto	Azione possibile	Dettagli	Schede
Gara			
Lotto 1	Se si considera conclusa la valutazione dei documenti di tipo tecnico per Lotto 1, per proseguire nell'apertura delle buste, premere il pulsante: <b>DOCUMENTAZIONE TECNICA ESAMINATA</b>		
Lotto 2	Se si desidera procedere con la valutazione dei documenti di tipo tecnico per il Lotto 2, per proseguire nell'apertura delle buste, premere il pulsante: <b>APERTURA BUSTA TECNICA</b>		
Lotto 3	Se si desidera procedere con la valutazione dei documenti di tipo tecnico per il Lotto 3, per proseguire nell'apertura delle buste, premere il pulsante: <b>APERTURA BUSTA TECNICA</b>		

**Offerte**

Offertante		Documentazione gara			Lotto 1				Lotto 2			Lotto 3			
Concorrente	Da valutare	Eventuale documentazione relativa all'avvalimento	Eventuali atti relativi a R.T.I. o Consorzi	Eventuale documentazione amministrativa aggiuntiva	Offerta tecnica	Schede tecniche prodotti	Offerta economica	Eventuale documentazione in merito a situazioni di controllo	Offerta tecnica	Offerta economica	Eventuale documentazione in merito a situazioni di controllo	Offerta tecnica	Schede tecniche prodotti	Offerta economica	Eventuale documentazione in merito a situazioni di controllo
ERREBIAN					 20,00 punti										
	Amministrativa	Amministrativa	Amministrativa	Tecnica	Tecnica	Economica	Economica	Tecnica	Economica	Economica	Tecnica	Tecnica	Economica	Economica	Economica

[ESCLUDI OFFERTI](#) [PERMETTI ACCESSO AI PARTECIPANTI](#) [INSERISCI NOTE](#) [INDIETRO](#)

Icona	Significato
	Documento non inviato telematicamente
	Documento approvato
	Documento approvato con nota inserita
	Documento non approvato

**Figura 8 - Documentazione Tecnica Esaminata**

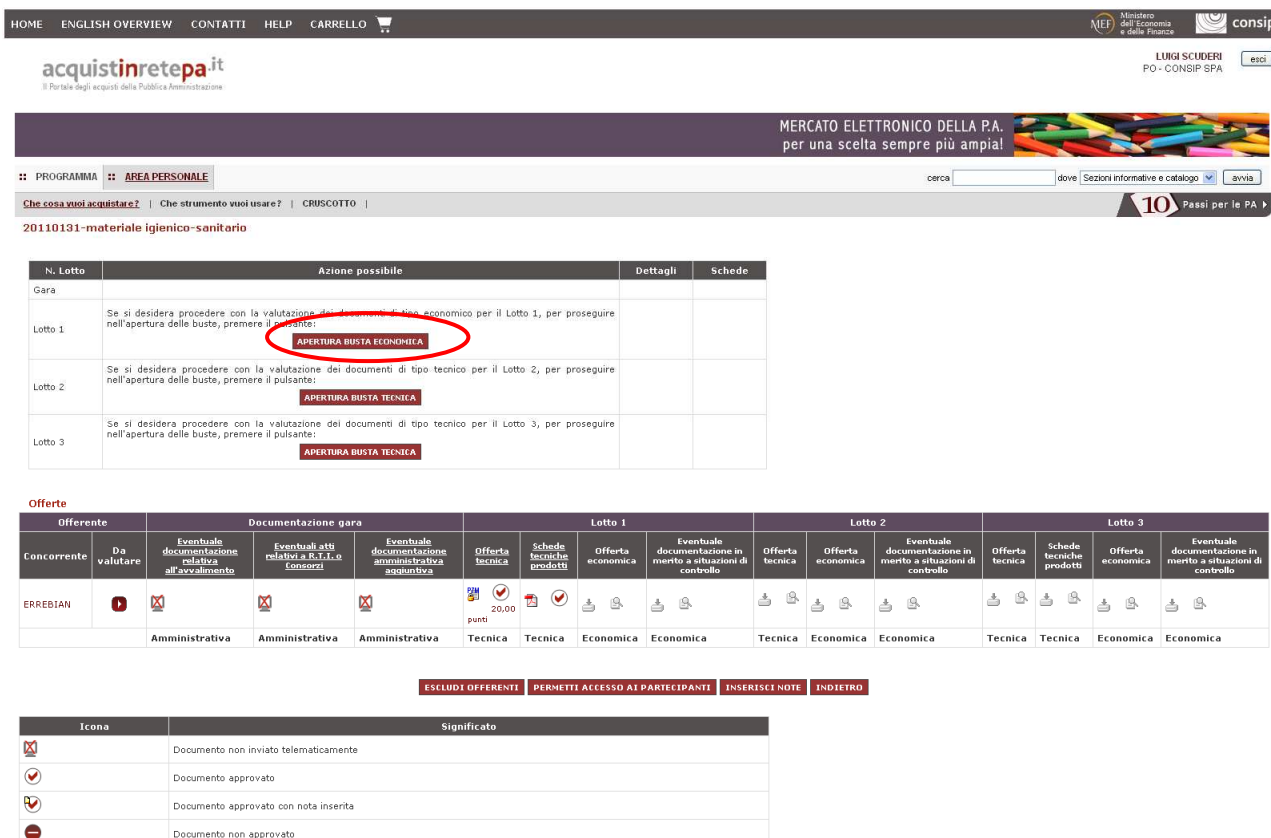
### 1.2.2. Valutazione Tecnica della Commissione

Terminata la valutazione dell'offerta tecnica relativamente alla parte di punteggio di automatica attribuzione del Sistema, puoi procedere alla eventuale valutazione riservata alla commissione. Cliccando sul nome della corrispondente colonna "Commissione - Componente tecnica" nella tabella centrale, potrai accedere alla sezione nella quale inserire i punteggi ritenuti congrui per ciascun concorrente.

Completata la valutazione da parte della commissione, si attiverà nella tabella superiore l'azione per Chiudere la Commissione Tecnica ("VALUTAZIONE TECNICA COMPLETATA") e passare all'apertura della Busta Economica.

### 1.3. Apertura busta economica

Puoi accedere alla valutazione della busta economica cliccando il pulsante “APERTURA BUSTA ECONOMICA” (vedi Figura 9).



The screenshot shows the Acquistinretepa.it portal interface. At the top, there's a navigation bar with links like HOME, ENGLISH OVERVIEW, CONTATTI, HELP, CARRELLO. Below this, a banner for 'MERCATO ELETTRONICO DELLA P.A.' is visible. The main content area shows a table with columns: N. Lotto, Azione possibile, Dettagli, and Schede. The first row is for 'Gara'. The second row is for 'Lotto 1', where the 'Azione possibile' column contains a button labeled 'APERTURA BUSTA ECONOMICA' which is circled in red. Below this, there are buttons for 'APERTURA BUSTA TECNICA' for Lot 2 and Lot 3. At the bottom, there's a table titled 'Offerte' showing the status of offers for various lots, with columns for 'Concorrente', 'Da valutare', 'Eventuale documentazione relativa all'avvalimento', 'Eventuali atti relativi a R.T.I. o Consorzi', 'Eventuale documentazione amministrativa aggiuntiva', and 'Offerta tecnica'.

N. Lotto	Azione possibile	Dettagli	Schede
Gara			
Lotto 1	Se si desidera procedere con la valutazione dell'offerta economica per il Lotto 1, per proseguire nell'apertura delle buste, premere il pulsante: <b>APERTURA BUSTA ECONOMICA</b>		
Lotto 2	Se si desidera procedere con la valutazione dei documenti di tipo tecnico per il Lotto 2, per proseguire nell'apertura delle buste, premere il pulsante: <b>APERTURA BUSTA TECNICA</b>		
Lotto 3	Se si desidera procedere con la valutazione dei documenti di tipo tecnico per il Lotto 3, per proseguire nell'apertura delle buste, premere il pulsante: <b>APERTURA BUSTA TECNICA</b>		

Offerte	Offertante	Da valutare	Eventuale documentazione relativa all'avvalimento	Eventuali atti relativi a R.T.I. o Consorzi	Eventuale documentazione amministrativa aggiuntiva	Offerta tecnica	Schede tecniche prodotti	Offerta economica	Eventuale documentazione in merito a situazioni di controllo	Offerta tecnica	Offerta economica	Eventuale documentazione in merito a situazioni di controllo	Offerta tecnica	Schede tecniche prodotti	Offerta economica	Eventuale documentazione in merito a situazioni di controllo
ERREBIAN						20,00 punti										
	Amministrativa	Amministrativa	Amministrativa	Tecnica	Tecnica	Economica	Economica	Tecnica	Economica	Economica	Tecnica	Tecnica	Economica	Economica	Economica	Economica

ESCLUDI OFFERENTE PERMETTI ACCESSO AI PARTECIPANTI INSERISCI NOTE INDIETRO

Icona	Significato
	Documento non inviato telematicamente
	Documento approvato
	Documento approvato con nota inserita
	Documento non approvato

Figura 9 - Apertura Busta Economica

L'accesso alla componente economica delle offerte ricevute, ti consente di visualizzare immediatamente per ogni concorrente il valore economico dell'offerta complessiva.

In corrispondenza del Lotto che stai esaminando vengono attivati, nella tabella superiore, due bottoni (vedi Figura 10):

- **Dettagli del Lotto**, che consente di accedere all'ordinamento in classifica delle offerte ricevute e tutti i documenti inviati dai concorrenti
- **Schede del Lotto**, che consente di esaminare in forma tabellare tutti i dettagli delle offerte ricevute, con i valori di ogni caratteristica tecnica ed economica inserita dai concorrenti.

MERCATO ELETTRONICO DELLA P.A.  
per una scelta sempre più ampia!

PROGRAMMA **AREA PERSONALE**

cerca  dove Sezioni informative e catalogo [avvia](#)

Che cosa vuoi acquistare? | Che strumento vuoi usare? | CRUSCOTTO |

20110131-materiale igienico-sanitario

**10** Passi per la PA

N. Lotto	Azione possibile	Dettagli	Schede
Gara			
Lotto 1			
Lotto 2	Se si desidera procedere con la valutazione dei documenti di tipo tecnico per il Lotto 2, per proseguire nell'apertura delle buste, premere il pulsante: <b>APERTURA BUSTA TECNICA</b>		
Lotto 3	Se si desidera procedere con la valutazione dei documenti di tipo tecnico per il Lotto 3, per proseguire nell'apertura delle buste, premere il pulsante: <b>APERTURA BUSTA TECNICA</b>		

Offerte

Offertante		Documentazione gara				Lotto 1			Lotto 2			Lotto 3			
Concorrente	Da valutare	Eventuale documentazione relativa all'avvicinamento	Eventuali atti relativi a D.T.T. o Consorzi	Eventuale documentazione amministrativa successiva	Offerta tecnica	Schede tecniche prodotti	Offerta economica	Eventuale documentazione in merito a situazioni di controllo	Offerta tecnica	Offerta economica	Eventuale documentazione in merito a situazioni di controllo	Offerta tecnica	Schede tecniche prodotti	Offerta economica	Eventuale documentazione in merito a situazioni di controllo
ERREBIAN					20,00 punti		Schede (49100,00 Euro)								
	Amministrativa	Amministrativa	Amministrativa	Amministrativa	Tecnica	Tecnica	Economica	Economica	Tecnica	Economica	Economica	Tecnica	Tecnica	Economica	Economica

[ESCLUDI OFFERTANTI](#) [PERMETTI ACCESSO AI PARTECIPANTI](#) [INSERISCI NOTE](#) [INDIETRO](#)

Icona	Significato
	Documento non inviato telematicamente
	Documento approvato
	Documento approvato con nota inserita
	Documento non approvato
	Documento non approvato con nota inserita

**Figura 10 - Valutazione Busta Economica**

Nella tabella centrale puoi vedere l'importo totale offerto ed i documenti di tipo ECONOMICO.

Per procedere alla chiusura della Busta Economica e, con essa, dell'intero Lotto, è necessario valutare tutti i documenti di carattere economico.

Come per la parte tecnica, si procede validando tutti i documenti presentati dai fornitori.

## 1.4. Aggiudicazione Provvisoria e Aggiudicazione Definitiva

### 1.4.1. Chiudi graduatoria e mostra classifica

Completata la valutazione della Busta Economica, il sistema ti propone nella tabella superiore il pulsante “CHIUDI GRADUATORIA E MOSTRA CLASSIFICA” per attestare la conclusione delle attività di valutazione e procedere eventualmente all’Aggiudicazione (vedi Figura 11).

Dopo aver confermato di voler chiudere la graduatoria ed accedere alla classifica, il sistema ti elenca i concorrenti che hanno superato positivamente tutte le fasi di valutazione e ne sintetizza l’offerta:

- **economica** (espressa in Valore - € euro - o Percentuale di Sconto)
- **tecnica** (espressa in punteggio complessivo ottenuto nel caso di RdO aggiudicata al criterio dell’OFFERTA ECONOMICAMENTE PIU’ VANTAGGIOSA).

**Offerte**

Concorrente	Da valutare	Eventuale documentazione relativa all'avvalimento	Eventuali atti relativi a R.F.I. o consorzi	Eventuale documentazione amministrativa aggiuntiva	Offerta tecnica	Schede tecniche prodotti	Offerta economica	Eventuale documentazione in merito a situazioni di controllo	Offerta tecnica	Offerta economica	Eventuale documentazione in merito a situazioni di controllo	Offerta tecnica	Schede tecniche prodotti	Offerta economica	Eventuale documentazione in merito a situazioni di controllo
ERREBIAN															
	Amministrativa	Amministrativa	Amministrativa	Tecnica	Tecnica	Economica	Economica	Tecnica	Economica	Economica	Tecnica	Tecnica	Economica	Economica	Economica

**ESCLUDI OFFERTI** **PERMETTI ACCESSO AI PARTECIPANTI** **INSERISCE NOTE** **INDIETRO**

Icona	Significato
	Documento non inviato telematicamente
	Documento approvato
	Documento approvato con nota inserita
	Documento non approvato

**Figura 11 - Chiudi Graduatoria e Mostra Classifica**

Viene presentato il punteggio dei vari partecipanti, calcolato in base alla somma di punteggio tecnico ed economico, dove quest’ultimo è calcolato in base al criterio scelto in fase di predisposizione RDO.

Guida all’aggiudicazione di una RdO sul nuovo Portale AcquistinretePA

### 1.4.2. Aggiudicazione Provvisoria

In corrispondenza di ciascun concorrente, nella colonna “MIGLIOR OFFERTA”, puoi designare l’ “Aggiudicatario provvisorio” in base alle valutazioni e ai punteggi (vedi Figura 12).

MERCATO ELETTRONICO DELLA P.A. per una scelta sempre più ampia!

PROGRAMMA AREA PERSONALE

Che cosa vuoi acquistare? Che strumento vuoi usare? CRUSCOTTO

20110131-materiale igienico-sanitario

N. Lotto	Azione possibile	Dettagli	Schede
Gara			
Lotto 1			
Lotto 2	Se si desidera procedere con la valutazione dei documenti di tipo tecnico per il Lotto 2, per proseguire nell'apertura delle buste, premere il pulsante: <b>APERTURA BUSTA TECNICA</b>		
Lotto 3	Se si desidera procedere con la valutazione dei documenti di tipo tecnico per il Lotto 3, per proseguire nell'apertura delle buste, premere il pulsante: <b>APERTURA BUSTA TECNICA</b>		

Offerte

Concorrente	Da valutare	Documentazione gara				Lotto 1			Lotto 2			Lotto 3		
		Eventuale documentazione relativa all'avvalimento	Eventuali atti relativi a R.F.I. o consorzi	Eventuale documentazione amministrativa aggiuntiva	Valore economico dell'offerta	Punteggio complessivo	Miglior offerta	Offerta tecnica	Offerta economica	Eventuale documentazione in merito a situazioni di controllo	Offerta tecnica	Schede tecniche prodotti	Offerta economica	Eventuale documentazione in merito a situazioni di controllo
ERREBIAN					43100,00 Euro	100,00	Aggiudica provvisoriamente							
		Amministrativa	Amministrativa	Amministrativa		100,00		Tecnica	Economica	Economica	Tecnica	Tecnica	Economica	Economica

ESCLUDI OFFERTANTI PERMETTI ACCESSO AI PARTECIPANTI INSERISCI NOTE INDIETRO

Icona	Significato
	Documento non inviato telematicamente
	Documento approvato
	Documento approvato con nota inserita
	Documento non approvato
	Documento non approvato con nota inserita
	Link a pagina di valutazione del documento / punteggio della commissione
	Link a pagina di valutazione del documento / punteggio della commissione con note inserite
	Valutazione documento non accessibile
	Documento non accessibile

Figura 12 - Aggiudicazione Provvisoria

Il sistema chiede sempre conferma dell'azione che stai effettuando. Cliccando il pulsante “AGGIUDICA” il fornitore selezionato sarà l'Aggiudicatario Provvisorio (vedi Figura 13).

HOME ENGLISH OVERVIEW CONTATTI HELP CARRELLO

acquistinretepa.it Il Portale degli acquisti della Pubblica Amministrazione

MERCATO ELETTRONICO DELLA P.A. per una scelta sempre più ampia!

PROGRAMMA AREA PERSONALE

Che cosa vuoi acquistare? Che strumento vuoi usare? CRUSCOTTO

Designazione dell'aggiudicatario

AGGIUDICAZIONE PROVVISORIA

Vuoi designare l'impresa ERREBIAN come aggiudicatario provvisorio della gara 20110131-materiale igienico-sanitario - Lotto 1?

INDIETRO AGGIUDICA

MANUTENZIONE PORTALE ACCESSIBILITA' NOTE LEGALI

800-906-227

Figura 13 - Conferma Aggiudicazione Provvisoria  
Guida all'aggiudicazione di una RdO sul nuovo Portale AcquistinretePA

### 1.4.3. Aggiudicazione Definitiva

Il concorrente designato come “Aggiudicatario provvisorio” può essere definito come “Aggiudicatario Definitivo” (vedi Figura 14).

**Offerte**

Concorrente	Da valutare	Eventuale documentazione relativa all'accoglimento	Eventuali atti relativi a R.T.I. o Consorzi	Eventuale documentazione amministrativa aggiuntiva	Valore complessivo dell'offerta	Punteggio complessivo	Miglior offerta	Offerta tecnica	Offerta economica	Eventuale documentazione in merito a situazioni di controllo	Offerta tecnica	Schede tecniche prodotti	Offerta economica	Eventuale documentazione in merito a situazioni di controllo
ERREBIAN					43100,00 Euro	100,00	Aggiudica definitivamente							
	Amministrativa	Amministrativa	Amministrativa			100,00		Tecnica	Economica	Economica	Tecnica	Tecnica	Economica	Economica

**ESCLUDI OFFERTANTI** **PERMETTI ACCESSO AI PARTECIPANTI** **INSERISCE NOTE** **INDIETRO**

Icona	Significato
	Documento non inviato telematicamente
	Documento approvato
	Documento approvato con nota inserita
	Documento non approvato
	Documento non approvato con nota inserita

**Figura 14 - Aggiudicazione Definitiva**

Tuttavia in ogni momento, in considerazione dell'attività istruttoria effettuata dall'Amministrazione sui concorrenti, è possibile modificare la designazione dell'aggiudicatario in via provvisoria e/o definitiva.

Clicca su “Aggiudica definitivamente” e conferma la scelta dell'operazione che stai effettuando (vedi Figura 15).

**Conferma dell'aggiudicatario**

**AGGIUDICAZIONE DEFINITIVA**

Vuoi designare l'impresa ERREBIAN come aggiudicataria definitiva della gara 20110131-materiale igienico-sanitario - Lotto 1?

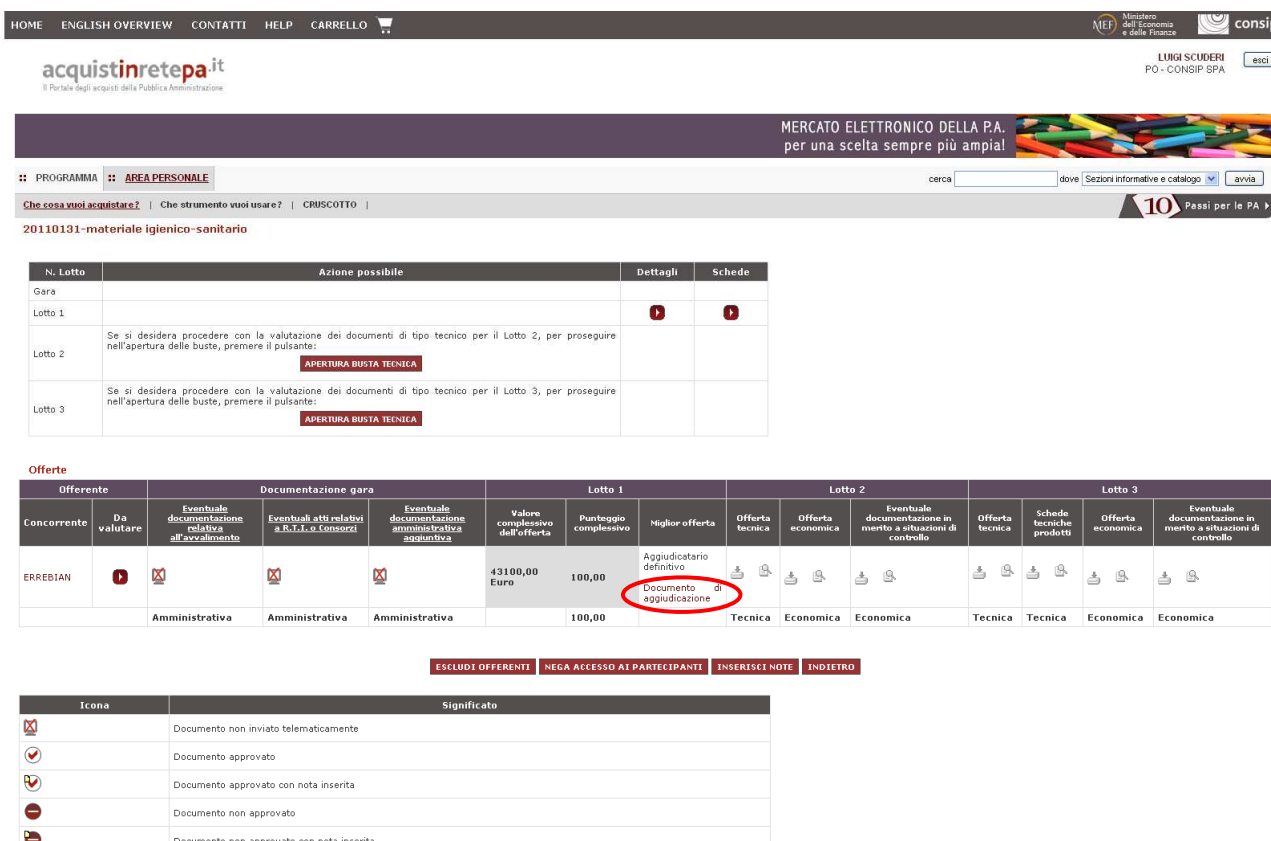
**INDIETRO** **AGGIUDICA**

**Figura 15 - Conferma Aggiudicazione Definitiva**



#### 1.4.4. Documento di Aggiudicazione

In corrispondenza del concorrente designato, il sistema ti proporrà l'accesso al "Documento di aggiudicazione" e facendo click sul relativo link puoi chiedere al sistema di generare il documento (vedi Figura 16).



The screenshot shows the 'acquistinretepa.it' portal interface. At the top, there's a navigation bar with 'HOME', 'ENGLISH OVERVIEW', 'CONTATTI', 'HELP', and 'CARRELLO'. Below this, a banner for 'MERCATO ELETTRONICO DELLA P.A.' is visible. The main content area shows a table with columns for 'N. Lotto', 'Azione possibile', 'Dettagli', and 'Schede'. The table lists three lots (Lotto 1, 2, 3) and their respective actions. Below the table, there's a section for 'Offerte' (Offers) with a table showing the details of the offers, including the 'Concorrente' (Competitor), 'Da valutare' (To be evaluated), 'Eventuale documentazione relativa all'aggiudicazione' (Optional documentation relative to the award), 'Eventuali atti relativi a R.T.I. o Consorzi' (Optional acts relative to R.T.I. or Consorts), 'Eventuale documentazione amministrativa seguitiva' (Optional administrative documentation), 'Valore complessivo dell'offerta' (Overall offer value), 'Punteggio complessivo' (Overall score), 'Miglior offerta' (Best offer), and 'Offerta tecnica' (Technical offer). The 'Miglior offerta' column for the first lot (Lotto 1) is highlighted with a red circle, showing 'Aggiudicatario definitivo' (Final award winner) and 'Documento di aggiudicazione' (Award document). Below the table, there are buttons for 'ESCLUDI OFFERTI', 'NEGA ACCESSO AI PARTECIPANTI', 'INSERISCI NOTE', and 'INDIETRO'. At the bottom, there's a table with icons and their meanings: 'Documento non inviato telematicamente', 'Documento approvato', 'Documento approvato con nota inserita', 'Documento non approvato', and 'Documento non approvato con nota inserita'.

**Figura 16 - Generazione Documento di Aggiudicazione**

Cliccando su "Genera modello" puoi avviare la creazione del Documento di Accettazione RdO.

Clicca sul nome del file per scaricare il documento di accettazione, che provvederai a salvare sul tuo computer per firmarlo digitalmente.

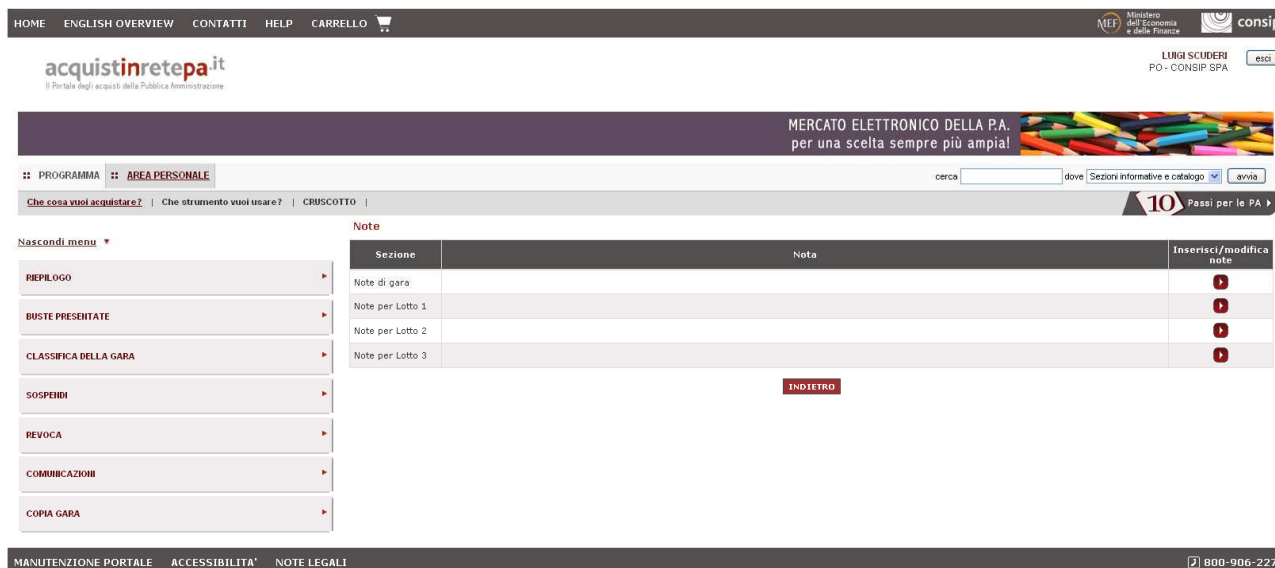
Clicca quindi su "Sfoggia" per cercare e selezionare il documento firmato, e clicca su "Invia".

Il concorrente designato riceverà a sistema il contratto appena stipulato.



#### 1.4.5. Inserisci Note

Al centro della pagina, sotto la tabella di valutazione, trovi il pulsante “INSERISCI NOTE” con il quale puoi inserire note sia per la gara in generale che per i singoli lotti (vedi Figura 17).



The screenshot shows the AcquistinretePA portal interface. At the top, there is a navigation bar with links: HOME, ENGLISH OVERVIEW, CONTATTI, HELP, CARRELLO. The main header includes the portal logo and the text 'MERCATO ELETTRONICO DELLA P.A. per una scelta sempre più ampia!'. Below the header, there is a search bar and a 'Sezioni informative e catalogo' dropdown. The main content area is titled 'Note' and contains a table with the following structure:

Sezione	Nota	Inserisci/modifica note
Note di gara		
Note per Lotto 1		
Note per Lotto 2		
Note per Lotto 3		

Below the table, there is a red button labeled 'INDIETRO'. On the left side of the page, there is a sidebar menu with the following items: RIEPILOGO, BUSTE PRESENTATE, CLASSIFICA DELLA GARA, SOSPENSI, REVOKA, COMUNICAZIONI, COPIA GARA. At the bottom of the page, there is a footer with links: MANUTENZIONE PORTALE, ACCESSIBILITA', NOTE LEGALI, and a phone number: 800-906-227.

**Figura 17 - Aggiungi Note**